

# Lier une visioconférence a un evenement



Cette page n'est plus actualisée. À partir de BlueMind 4.8, veuillez consulter la [nouvelle documentation BlueMind](#)

## Présentation

BlueMind 4.5 propose la possibilité de lier des visioconférences à des événements : création à la volée lors de la création et de l'édition de l'événement, suppression, accès direct par lien pour les participants.

Les systèmes actuellement compatibles sont :

- BlueMind Video (service SAAS intégré depuis BlueMind 4.6.0)
- Jitsi (service externe)
- StarLeaf (service externe)

Cette fonctionnalité doit tout d'abord être [installée par les administrateurs](#) qui la mettent à disposition des utilisateurs.

### Sur cette page :

- [Présentation](#)
- [Ajouter une visioconférence à un événement](#)
- [Accéder à la visioconférence](#)
- [Dissocier une visioconférence](#)
- [Appareils mobiles](#)

### En relation :

[Les événements](#)  
[Visioconférence intégrée](#)

## Ajouter une visioconférence à un événement


Dans le formulaire de création d'un événement, onglet Informations, cliquer sur le bouton "Ajouter une visioconférence" :

Titre

Date   jusqu'au

☐ Toute la journée ☒ Permettre de nouvelles propositions d'horaires

Informations | Réurrence | Recherche de disponibilités

Vidéo Conférence  Ajouter une vidéo conférence


Lieu

URL

Organisateur

Après une information de réservation en cours (peut durer quelques secondes), un lien est ajouté à l'événement, avec un texte d'accompagnement s'il a été paramétré par les administrateurs :

Informations | Réurrence | Recherche de disponibilités



Vidéo Conférence  [Rejoindre la vidéo conférence](#) X 

~~~~~

John Doe a lié une visioconférence Jitsi à cet événement, vous pourrez vous connecter à l'adresse suivante : <https://jitsi.bluemind.loc/b112fbf7-6484-46ec-a1d7-7b191863a8c7>

~~~~~

2 icônes sont disponibles à côté de l'événement :

-  la croix permet de supprimer une visioconférence de l'événement
-  les fichiers servent à copier l'adresse dans le presse-papier de l'ordinateur



Le lien est effectif dès l'instant où il est généré, même si l'événement n'est pas enregistré

## Accéder à la visioconférence

Le lien et la description sont visibles et fonctionnels dans l'email d'invitation reçu par les invités :

Invitation: Réunion

De John Doe

À Jitsi, jane doe

Date Aujourd'hui 11:37

Message 1 sur 9

Titre Réunion

Quand 2021-05-03, 13:00 - 2021-05-03, 14:00, Europe/Paris

Participation Oui - Peut-être - Non

event.ics

### John Doe vous invite à une réunion

Réunion

Quand

le **lundi 3 mai 2021**  
de **13:00 à 14:00** (Europe/Paris)

Vidéoconférence

<https://jitsi.bluemind.loc/b112fbf7-6484-46ec-a1d7-7b191863a8c7>

Organisateur

John Doe

Participants

Jitsi  
jane doe

Description

~~~~~  
John Doe a lié une visioconférence Jitsi à cet événement, vous pourrez vous connecter à l'adresse suivante :  
<https://jitsi.bluemind.loc/b112fbf7-6484-46ec-a1d7-7b191863a8c7>  
~~~~~

Ces éléments peuvent aussi être retrouvés dans la popup d'information de l'événement, dans le calendrier de chaque participant (organisateur et invités) :

13:00

13:00 - 14:00

Réunion

14:00

2021-05-03 13:00 - 14:00

Titre Réunion

Agenda jane doe

Confidentialité Public

Rappel 15 minutes

Organisateur John Doe

Vidéo [Rejoindre la vidéo conférence](#)

Conférence

~~~~~  
John Doe a lié une visioconférence Jitsi à cet événement, vous pourrez vous connecter à l'adresse suivante : <https://jitsi.bluemind.loc/b112fbf7-6484-46ec-a1d7-7b191863a8c7>  
~~~~~

Participants jane doe

Votre participation

Supprimer

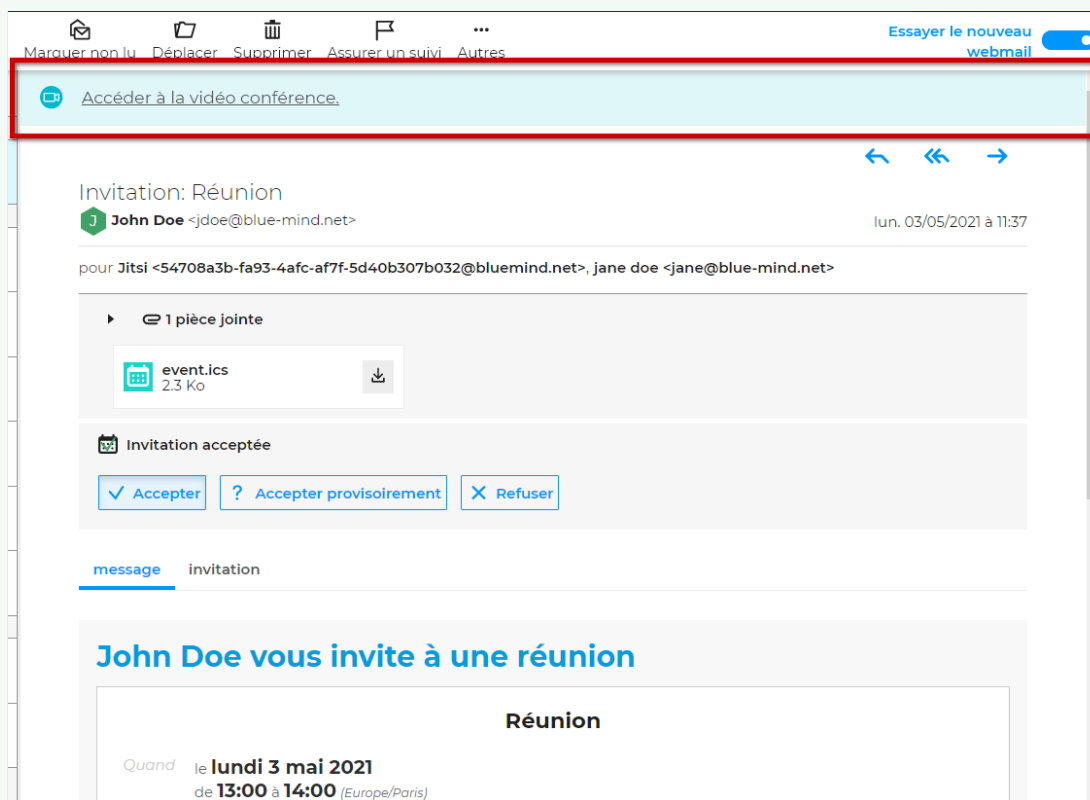
Modifier les détails



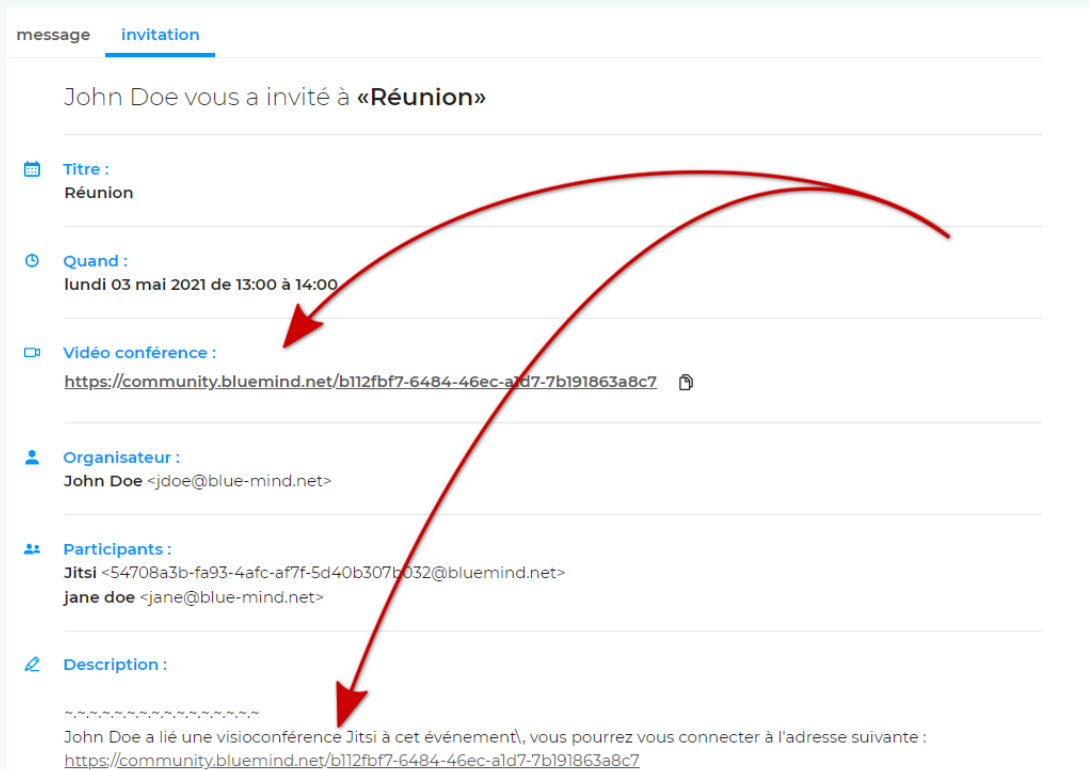
Le lien peut être copié et transféré, toute personne disposant du lien pourra accéder à la visioconférence.

## Nouveau webmail


Dans le [nouveau client de messagerie en ligne BlueMind](#) la visioconférence peut être accédée grâce au bandeau présent en en-tête du mail d'invitation :



En plus du message, qui se présente comme précédemment, les informations peuvent aussi être retrouvées dans l'onglet "Invitation" présentant tous les détails de l'événement :



## Dissocier une visioconférence

A tout moment, l'organisateur peut éditer son événement et supprimer le lien de visioconférence en cliquant sur l'icône croix  à côté de celui-ci.



Le lien sera toujours valide, l'utiliser mènera bien à une visioconférence, mais il ne sera plus visible dans les informations de l'événement dans l'agenda de l'organisateur et des participants.

## Appareils mobiles

Depuis les appareils mobiles connectés en EAS, il est possible de générer un lien de visioconférence en invitant la ressource à l'événement : le lien sera généré par le serveur lors de l'enregistrement de l'événement.