

Synchronisation IMAP sous Windows Phone



Cette page n'est plus actualisée. À partir de BlueMind 4.8, veuillez consulter la [nouvelle documentation BlueMind](#)



Ce guide a été réalisé avec un Nokia Lumia 520 sous Lumia Black (Windows Phone 8.0)

Pour les autres téléphones Windows Phone, les opérations sont les mêmes même si les écrans peuvent différer sensiblement.

Sur cette page :

- [Configuration du nouveau compte courrier](#)

En rapport :

[Configuration de Thunderbird](#)
[Synchronisation avec iOS](#)

Configuration du nouveau compte courrier

Sur l'écran d'accueil ou depuis la liste des applications, se rendre dans les paramètres :



Pièce jointe inconnue

Puis choisir «e-mail+comptes» :



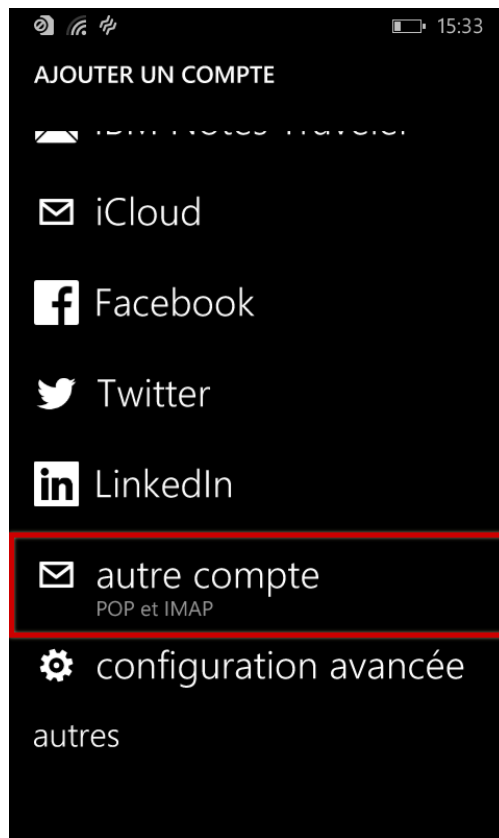
Pièce jointe inconnue

Choisir d'ajouter un nouveau compte :



Pièce jointe inconnue

Faire défiler afin de choisir un compte de type «autre compte | Pop et IMAP» :



Saisir les informations de connexion au compte :

Le système vous informe qu'il n'a pas réussi à se connecter :

Vibreur ▾

AUTRE COMPTE

Adresse e-mail

jdoo@bluemind.loc

Mot de passe

....

☐ Afficher le mot de passe

Nous n'avons pas pu trouver les paramètres correspondant aux informations de compte que vous avez entrées.
Vérifiez que l'adresse e-mail est correcte, puis appuyez sur Réessayer.

réessayer

Taper sur «réessayer», la connexion échoue à nouveau mais un bouton pour accéder aux paramètres avancés apparaît :

📶 15:34

AUTRE COMPTE

Adresse e-mail

jdoo@bluemind.loc

Mot de passe

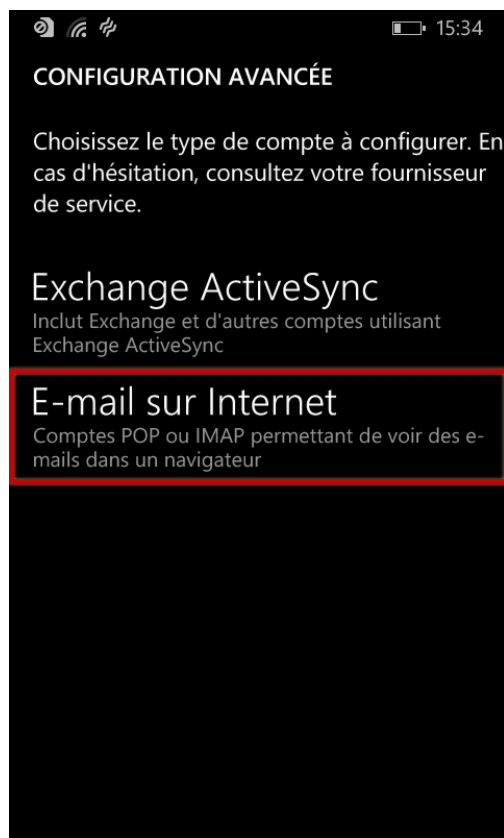
....

☐ Afficher le mot de passe

Nous n'avons pas pu trouver les paramètres correspondant aux informations de compte que vous avez entrées.
Vérifiez que l'adresse e-mail est correcte, puis appuyez sur Réessayer. Si vous préférez ajouter les paramètres de ce compte manuellement, appuyez sur Avancés.

réessayer avancés

Choisir une configuration «E-mail sur internet» :



Remplir les informations de connexion aux serveurs entrant et sortant :

E-MAIL SUR INTERNET

Nom du compte
J.Doe

Votre nom
John Doe

Nous utiliserons ce nom pour envoyer vos messages

Serveur de courrier entrant
mail.bluemind.loc

Type de compte
IMAP4

se connecter

E-MAIL SUR INTERNET

IMAP4

Nom d'utilisateur
jdoe@bluemind.loc

Exemples : jeanc, jeanc@contoso.com, domaine\jeanc

Mot de passe
....

☐ Afficher le mot de passe

Serveur de courrier sortant (SMTP)
mail.bluemind.loc

se connecter

E-MAIL SUR INTERNET

☐ Afficher le mot de passe

Serveur de courrier sortant (SMTP)
mail.bluemind.loc

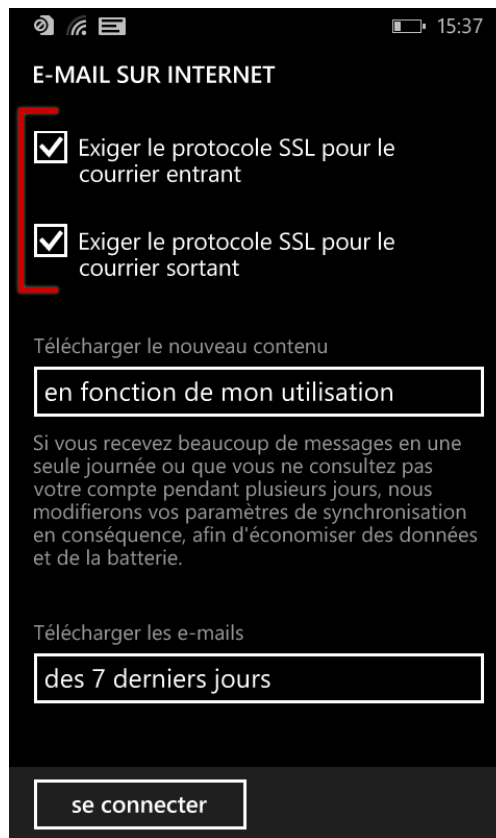
☒ Le serveur de courrier sortant exige une authentification

☒ Utiliser les mêmes nom d'utilisateur et mot de passe pour l'envoi d'e-mails

paramètres avancés

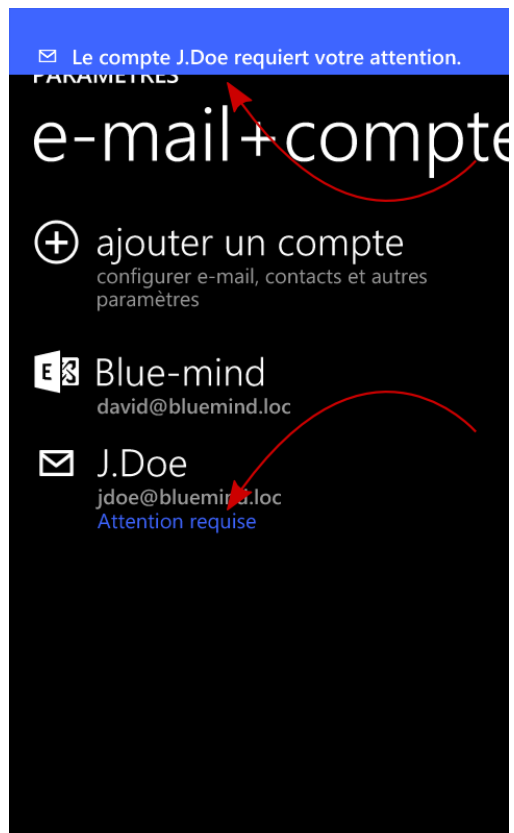
se connecter

Au bas du formulaire, taper sur «paramètres avancés» afin de faire apparaître de nouveaux champs de configuration.
Cocher les deux cases permettant d'activer le protocole SSL et choisir comme désiré la fréquence et la durée de synchronisation des messages :



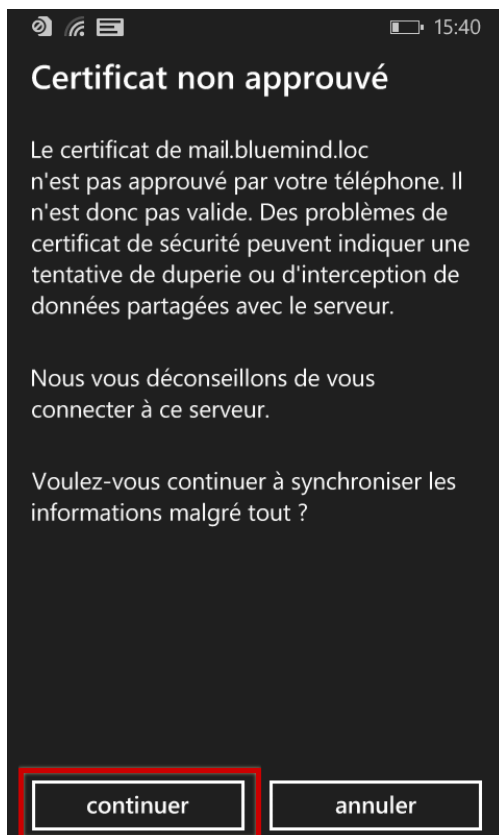
La configuration est alors presque terminée.

De retour sur la page de gestion des comptes, un double message vous informe qu'une action est attendue :



Taper sur le nom du compte.

Un avertissement vous informe alors que le certificat du serveur doit être approuvé. Taper sur «Continuer» pour le valider :



L'avertissement disparaît de l'écran de gestion des comptes et les messages sont alors relevés et consultables dans l'application :



15:41

BOÎTE DE RÉCEPTION - J.DOE

tous non lus un

projet-a@blue-mind.n 25/02

| From my brand new EAS mobile a
3 messages, 0 non lu

sylvain GARCIA 25/06

Update support

Hi John, I added you to the update supp

sylvain GARCIA 25/06

[Invitation : Invitation: "Astreinte" Suppc](#)

sylvain GARCIA vous invite à une réunion



sylvain GARCIA 06/02

Salut John

Salut John ! ---Sylvain Garcia05 06 33 03:

