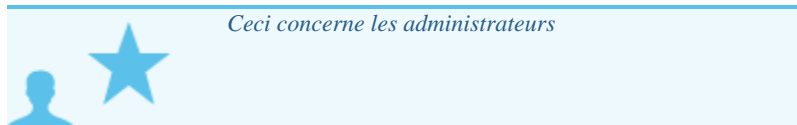


ENTRÉES D'ANNUAIRE



PRÉSENTATION

Cette page présente la liste des entrées présentes dans l'annuaire : utilisateurs, groupes, ressources et boîtes aux lettres partagées.

Cliquer sur une entrée de la liste redirige vers l'écran de modification de cette entrée.

TRI DES ENTRÉES

Par défaut, les entrées sont présentées triées sur l'identifiant par ordre alphabétique.

Une flèche indique la colonne et l'ordre du tri courant. Pour modifier ou inverser l'ordre de tri, cliquer sur l'entête de colonne souhaité.

FILTRAGE DES ENTRÉES

Les entrées affichées peuvent être filtrées à l'aide du formulaire présent en haut à droite de la liste des entrées :



Blue Mind propose 3 types de filtres :

1. **Type**

Les 4 premiers boutons permettent d'afficher ou masquer un type d'entrées : utilisateurs, groupes, ressources, boîtes partagées.

Lorsqu'un bouton est activé, il apparaît grisé et les entrées correspondantes sont affichées. On peut ainsi faire apparaître un ou plusieurs types d'entrées en activant un ou plusieurs boutons, dans l'exemple ci-dessus seront affichés les utilisateurs et ressources.

Pour réinitialiser le filtre, remettre chaque bouton dans son état initial non grisé.

2. **Statut**

La liste déroulante suivante permet de filtrer les entrées selon leur statut, actif ou suspendu.

Pour réinitialiser le filtre, choisir l'option "Tous"

3. **Texte**



Le champs de saisie permet de filtrer les entrées sur une chaîne de caractères.

Taper le mot (partiel ou complet) et valider avec la touche <Entrée>, toutes les entrées contenant ces caractères dans leur nom ou leur identifiant sont affichées.

Pour réinitialiser le filtre, vider le champs et valider avec la touche <Entrée>.

NB : la recherche n'est pas sensible à la casse, elle ne tient pas compte des majuscules/minuscules.

Les filtres sont cumulatifs, ainsi on peut par exemple faire afficher les utilisateurs actifs contenant "do" dans leur nom et/ou leur identifiant :

<input type="button" value="Nouveau"/>	<input type="button" value="Supprimer"/>	<input type="button" value="Personne"/>	<input type="button" value="Groupe"/>	<input type="button" value="Ressource"/>	<input type="button" value="Boîte partagée"/>	<input type="button" value="Actifs"/>	<input type="button" value="Suspendus"/>	<input type="text" value="Do"/>
<input type="checkbox"/>	Type	▲	Identifiant	Nom complet				
<input type="checkbox"/>		jane.d	Jane Doe					
<input type="checkbox"/>		jdoe	John Doe					