

# DOCUMENTATION WAZO

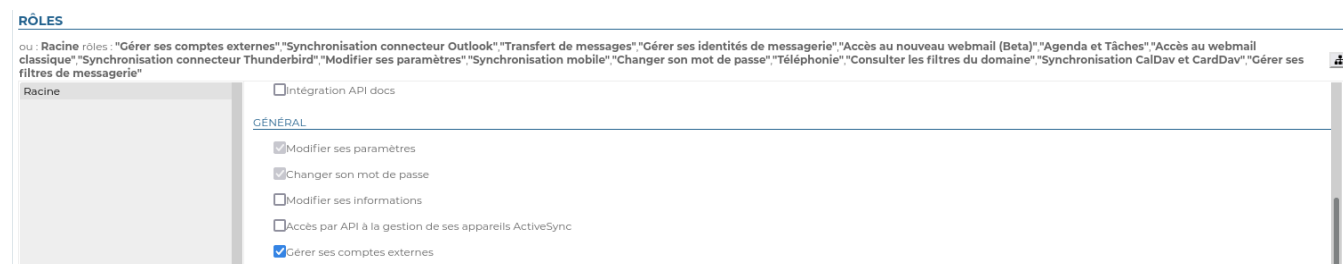
## Prérequis

Installation du plugin wazo : Configuration du plugin Wazo

## Administration

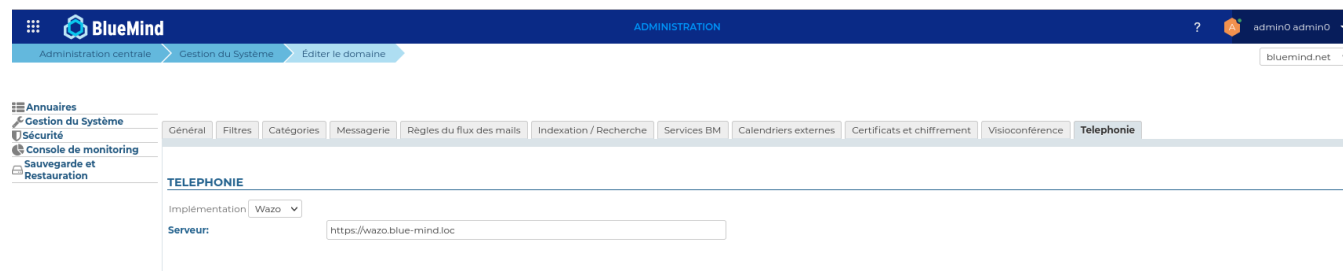
### Configuration utilisateur

- Se connecter à BlueMind en tant qu'administrateur système admin0
- Se rendre sur la page Annuaire > Entrées d'Annuaire
- Sélectionner l'utilisateur à paramétrer
- Cocher le rôle "Gérer ses comptes externes", dans l'onglet "Général"
- Enregistrer les modifications



### Configuration de domaine

- Se connecter à BlueMind en tant qu'administrateur système admin0
- Se rendre sur la page Gestion du Système > Domaines supervisés
- Sélectionner le domaine à paramétrer
- Cliquer sur l'onglet "Téléphonie"
- Sélectionner l'implémentation à utiliser, ici Wazo
- Saisir l'adresse https du serveur Wazo
- Enregistrer les modifications



### Configuration des utilisateurs

Une commande bm-cli permet de faire une correspondance entre les utilisateurs BlueMind et ceux de Wazo, et de créer les comptes externes dans Bluemind associés à des utilisateurs existants.

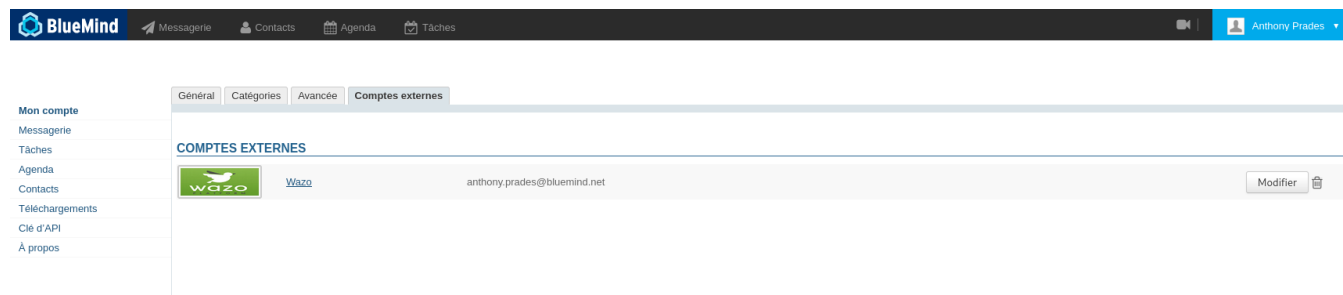
```
# bm-cli wazo populate [-s] -d=<domain> -u=<userLogin>
```

- -d : le nom de domaine bluemind
- -u : le login d'un utilisateur BlueMind possédant un compte externe Wazo (compte Admin Wazo nécessaire), celui ci devra être configuré manuellement au préalable (cf: Utilisateur/Configurer un compte externe)

# Utilisateur

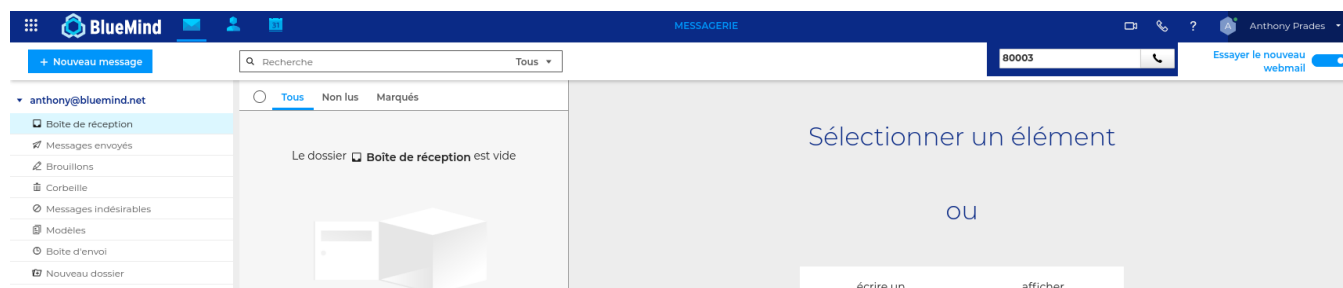
## Configurer un compte externe

- Se connecter à BlueMind en tant qu'utilisateur à paramétrer
- Se rendre sur la page Mon compte > Comptes externes
- Configurer un compte externe
- Saisir l'email et le mot de passe utilisés dans Wazo, et valider
- Enregistrer les modifications

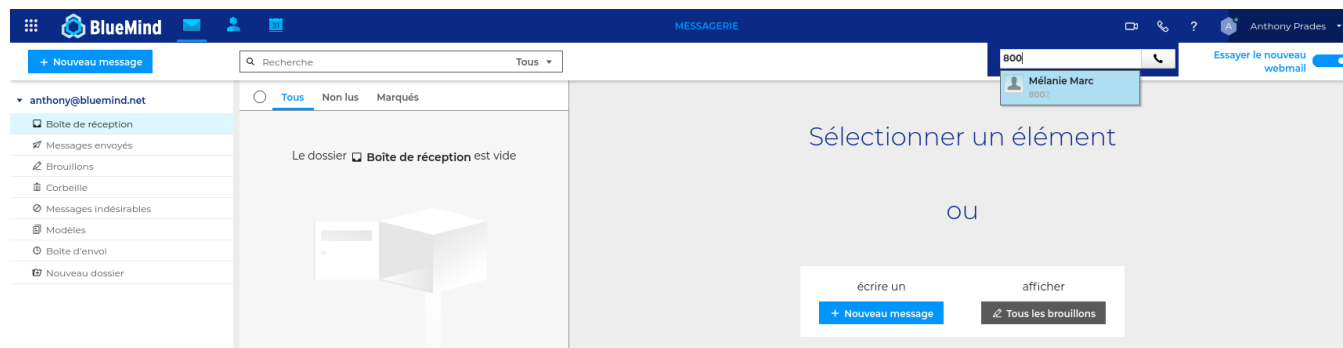


## Passer un appel à partir du webmail

Cliquer sur l'icône de téléphonie et saisir un numéro de téléphone d'un utilisateur à contacter.



Si le numéro de l'utilisateur est renseigné dans sa fiche contact, l'auto-complétion permet de le retrouver



## Passer un appel à partir d'un contact

- Se rendre sur la fiche du contact
- Cliquer sur l'icône de téléphonie à coté du numéro de téléphone de l'utilisateur à contacter.

Nouveau contact

Recherche



MES CARNETS D'ADRESSES

Mes contacts

Contacts collectés

CARNETS D'ADRESSES PARTAGÉS

Annuaire

Partagé par Annuaire

MES CONTACTS (1)

P  
A  
B  
C  
D  
E  
F  
G  
H  
I  
J  
K  
L  
M  
N  
O

Mélanie Marc

8002



Mélanie Marc

Société Société

Emploi Emploi

Fonction Fonction

Département Département

Mes contacts

Email professionnel

Email professionnel

Tél. professionnel

8002

Tél. professionnel

Tél. professionnel

Adresse

Anniversaire

Form fields for contact details: Email professionnel, Tél. professionnel, Adresse, Anniversaire.

Enregistrer

Copier vers...

Déplacer vers...



Historique

Supprimer